

Spelletjesboekje

4-6 jaar

**Feesten en
Kermissen** in de tijd van de
Brueghels

Musée | de | Flandre



Cassel

museedeflandre.lenord.fr

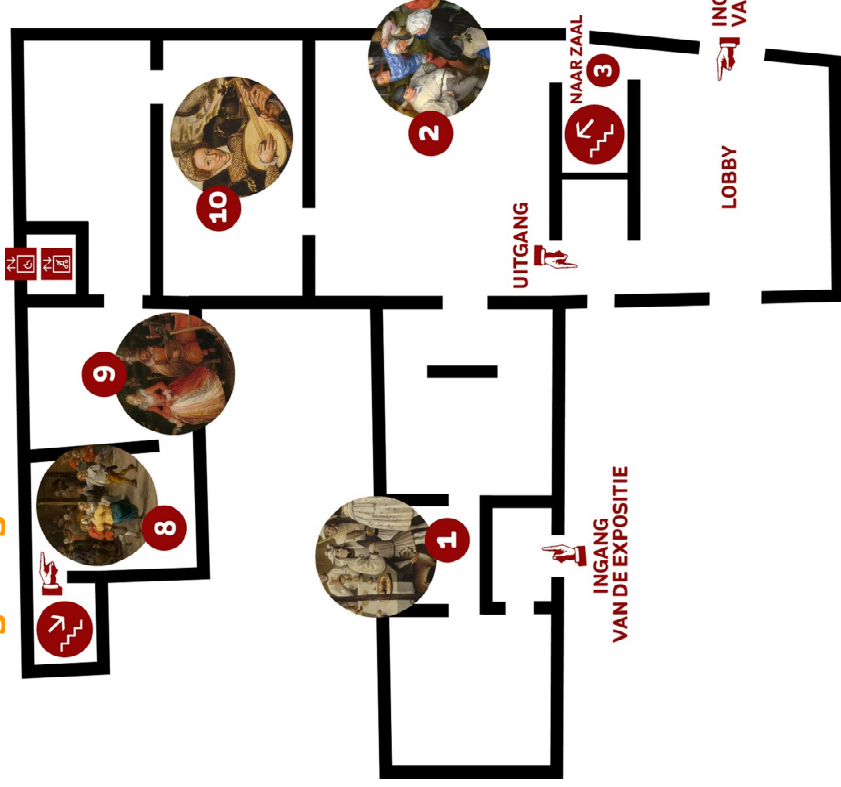


Nord
le Département
lenord.fr

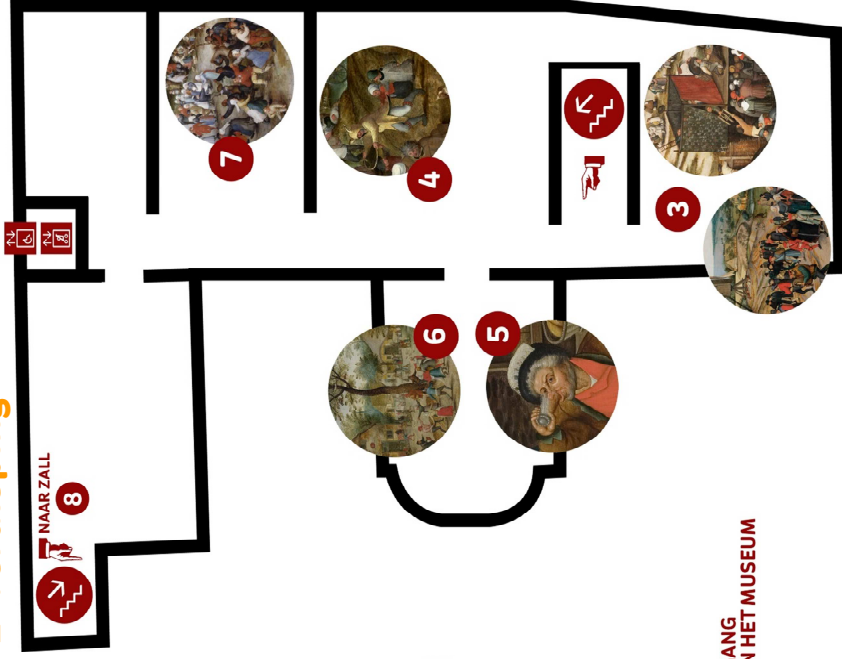


Plattegrond van de expositie

Begane grond



1^e verdieping



**Welkom in het Musée
de Flandre!**

Ik heet Dirk en ik ben
doedelzakspeler.

Moeilijkheidsniveaus



Gemakkelijk



Iets moeilijker



Moeilijk



En jij, hoe heet jij?

Je voornaam:

Je leeftijd: jaar

Wist je dat het vandaag feest in het museum is?

Ze hebben me gevraagd om muziek te komen maken en omdat
jij mijn gast bent, mag je overal met me mee naar toe!

Volg goed de plattegrond... Laten we gaan!

1. Om te beginnen sluipen we de tuin der liefde binnen...



De hertog Filips de Schone is verliefd op Isabelle.
In een mooie tuin genieten ze van een mooie dag samen
met hun vrienden.



KIJK GOED UIT JE OGEN

De hertog staat in het midden met zijn hond.
Zie je hem?
Isabelle staat naast hem.





De vrienden van hertog Filips en Isabelle hebben hun mooiste kleren aangetrokken. Zij zijn allemaal in het wit, maar het is geen bruiloft... Hertog Filips houdt is gek op deze kleur.



KIJK GOED UIT JE OGEN

Twee personages dragen een andere kleur dan de anderen. Zie je ze?



JE OPDRACHT!

We bereiden ons voor op de jacht...
Tel het aantal weergegeven honden.
Let op, sommige zijn goed verstopt!





2. Ik nodig je uit voor een bruiloft...

Vandaag trouwt mijn vriendin Mayken.
Hoor je die vrolijke muziek?
Dat is een doedelzak!





KIJK GOED UIT JE OGEN

Mayken is de bruid: ze is de enige vrouw die geen hoofddoek draagt. **Zie je haar?**



JE OPDRACHT!

Er zijn 5 fouten gemaakt op het schilderij. **Weet je welke?**
Zet een kruisje op de afbeelding.



Om door te gaan,
moeten we naar boven...






3. Volg de stoet van bruid en bruidegom

De stoet van bruid en bruidegom gaat naar de kerk.
De mannen worden van de vrouwen gescheiden en
de bruidegom loopt voorop me een doedelzakspeler.



JE OPDRACHT!

De bruidegom loopt te snel! De bruid
is hem onderweg kwijtgeraakt. Help haar om de weg
terug te vinden... **Verdwaal niet in dit dorp!**



Er zijn werkelijk heel veel mensen op dit feest!



KIJK GOED UIT JE OGEN

Vind deze details terug en vink de vakjes een voor een aan.



- ☐ De kookpot waarin men een pap van granen bereidt
- ☐ De rondedans van de dorpingen
- ☐ De diepe borden
- ☐ Een paard
- ☐ Een man die in een boom klimt
- ☐ Spelende kinderen



JE OPDRACHT!

Je kunt verder gaan en andere details zoeken en aan je vriendjes of ouders vragen ze te vinden...



Om door te gaan met je zoektocht, kun je het aanraakscherm bekijken...



4. Kijk uit voor de nar!



Er is weer een feest in het dorp! Maar het is bijna voorbij en sommigen gaan al weer weg... Wat triest!



KIJK GOED UIT JE OGEN

Zoek deze details op het schilderij.



Een kind
met een
broodje



De Doedel-
zakspeler



Een dansend
paar



Twee edele
personages



Een klein
meisje op een
po

In het midden zien we, met gele kleren en grappige ezelsoren op zijn hoofd, de nar..
Dit is een echte deugniet die iedereen voor de gek houdt.



Maar maak je maar niet ongerust, hij is gek op kinderen!



JE OPDRACHT!

Zoek de juiste schaduw van de nar.
Omcirkel deze.



5. Leve de koning!



Het is Driekoningen.
We eten de koningskoek om de
komst van de drie Wijzen uit het
oosten te vieren.



KIJK GOED UIT JE OGEN



Degene die de boon in zijn portie vindt,
is de koning. **Hoe herkennen we hem?**


Vink het goede antwoord aan

- ☐ Het is degene die op een troon zit
- ☐ Het is degene die een kroon van papier draagt
- ☐ Het is degene die een lange sleep draagt



JE OPDRACHT!

De kippen moeten terug in hun ren.
**Volg de stippellijn en teken de andere
spijlen van de ren...**



6. In mei vieren we feest!



Het is lente! We dansen rond een boom om het einde van de winter en de terugkeer van de blaadjes, de bloemen en de zon te vieren.



JE OPDRACHT!

De kleren van de dorpingen hebben vrolijke kleuren.

Vind 3 verschillende kleuren op het schilderij.



KIJK GOED UIT JE OGEN

Er worden kronen in de boom gehangen.
Hoeveel zijn er?





Nu is het jouw beurt om 3 kronen te tekenen....

A large, empty, rounded rectangular box with a red border, intended for drawing three crowns.

Je kunt er ook thuis een maken van papier en in een boom hangen om de lente te vieren.

... En nu gaan we dansen!



JE OPDRACHT!

De boerendansen waren vaak een rondedans.
Nu ben jij aan de beurt om te dansen!

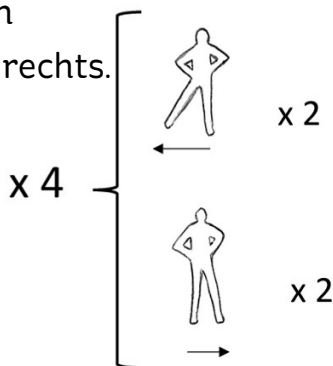


Doe het maar op muziek

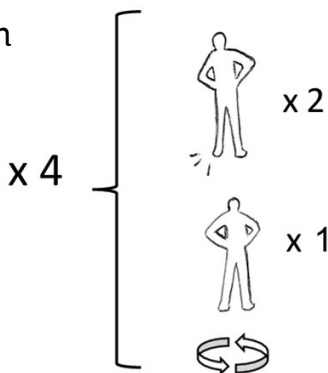
Youtube : « Bransle des
chevaux-élémentaire » (1'50")

De dansers gaan in een cirkel
staan en houden elkaars han-
den vast.

FASE 1 : We maken 2 grote stappen
naar links en 2 kleine stappen naar rechts.
4 keer.



FASE 2 : We stampen 2 keer
met onze voet en draaien langzaam
1 keer helemaal rond. lentement.
4 keer.



7. Vlieg weg als een vogel...



Wat een drukte op dit dorpsfeest. En wat een mooie bergen!



KIJK GOED UIT JE OGEN

In de dorpen lopen veel dieren vrij rond.
Zoek deze dieren op het schilderij en vink de vakjes een voor een aan.



- ☐ Varkens
- ☐ Eenden
- ☐ Een hond
- ☐ Een gans
- ☐ Kippen

- ☐ Paarden
- ☐ Koeien
- ☐ Een ooievaar
- ☐ Een valk

Om door te gaan,
moeten we naar
beneden...



8. Kom even zitten in de taveerne!



In deze taveerne wordt er gedronken en vrolijk gedanst...



JE OPDRACHT!

Verbind het personage met zijn Voorwerp



Pieter



Martin



David



Jan



Bierpul



Pijp



Muts



Draailier

9. Sta even stil in deze tuin



Kijk naar deze personages... Hoe elegant ze zijn!



KIJK GOED UIT JE OGEN

Er is een pauw op het schilderij gekropen.
Zie je hem?



JE OPDRACHT!

Geef de twee dansers hun kleuren terug.



10. En tot slot een beetje muziek...

Wat een boel muzikanten in deze zaal!
Maar geen enkele doedelzak... De rijken luisteren liever
naar een luit en een fluit. Jammer...



JE OPDRACHT!

Vind deze fluit- en luitspelers terug
op de schilderijen in deze zaal.

Let op, eentje hoort er niet thuis. Welke? **Omcirkel hem.**



FLUIT

LUIT



Wat was het leuk om met jou langs deze feesten te gaan!

Ik hoop dat jij het ook leuk gevonden hebt.

Je kunt de antwoorden bij de balie.

Tot gauw!



**DE FAMILIE-
ACTIVITEITEN DIE U
NIET MISSEN MAG!**

DE HOOGTEPUNTEN VAN DE EXPO

- **De Europese Museumnacht
De Meidans**
Zaterdag 18 mei van 19u tot middernacht / Voor iedereen
Met de circusschool van Lomme
- **Festival Cassel Cornemuses
De Brueghels op de muziek van Doedelzakken**
Zondag 9 juni / Voor iedereen
- **Le Grand bal pop**
Zaterdag 29 juni om 18.30u / Voor iedereen
Met de Solisten van het Concert d'Astrée

DE ANIMATIES TIJDENS DE VAKANTIES

Van 6 t/m 14 juli

- Speciaal parcours voor de allerkleinsten (0-3 jaar)
- Parcours voor gezinnen (4-8 jaar en 9-12 jaar)
- Workshops artistieke expressie (4 jaar en ouder)

Alle animaties moeten gereserveerd worden.

Inlichtingen en reserveren

+33 (0)3 59 73 45 59 of reservations.museedeflandre@lenord.fr

Meer info : museedeflandre.fr